

JAK ZAŁOŻYĆ PROFIL ZAUFANY - INSTRUKCJA

Autor: Artur Kurcoń Data publikacji: 24.03.2020

Profil Zaufany to metoda identyfikacji osoby w Internecie. Jest on niezbędny gdy chcemy złożyć wniosek elektroniczny do urzędu. Jak założyć Profil Zaufany bez wychodzenia z domu?

1. Przejdź na stronę: <https://pz.gov.pl/> i wybierz **Zarejestruj się (prawy górny róg)**



PROFIL ZAUFANY

AKTUALNOŚCI

POMOC

KONTAKT



01

Co to jest Profil Zaufany?

Profil Zaufany to **bezpłatne narzędzie**, dzięki któremu można załatwiać sprawy urzędowe **online** w serwisach administracji publicznej, **bez wychodzenia z domu**.



Teraz możesz założyć i potwierdzić Profil Zaufany online za pośrednictwem **bankowości elektronicznej**



Dodatkowo, możesz założyć Profil Zaufany przez internet i potwierdzić go w **Punkcie Potwierdzającym** ►

02

Jak założyć i potwierdzić?

24h/7 dni w tygodniu – Profil Zaufany możesz założyć i potwierdzić w pełni online przy pomocy **zewnętrznego dostawcy tożsamości, np. banku**

krok 1

W systemie bankowości elektronicznej twojego banku, **wypełnij formularz o założenie Profilu Zaufanego**

krok 2

Operację potwierdź **bankowym kodem autoryzacyjnym**. Na Twój adres mailowy otrzymasz potwierdzenie założenia konta


Załącz Profil Zaufany i potwierdź →

ONLINE

lub

2. Wybierz sposób uzyskania Profilu Zaufanego: **Banki i inni dostawcy**


(Istnieje moliwo potwierdzenia Profilu Zaufanego w Punkcie Potwierdzającym, jednak w okresie stanu epidemiologicznego mog by one nieczynne). Profil Zaufany mona zaoy w poniszach serwisach bankowych: T-Mobile Usugi Bankowe, PKO BP, ING Bank lski, Bank Millennium, Inteligo, Bank Pekao, mBank, Santander Bank Polska, Alior Bank oraz w serwisie pocztowym Envelo.



[PROFIL ZAUFANY](#) [AKTUALNOŚCI](#) [POMOC](#) [KONTAKT](#)

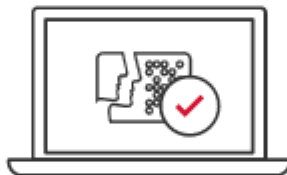
Wybierz sposób uzyskania Profilu Zaufanego

Formularz online




Potwierdzisz w placówce

Banki i inni dostawcy




Potwierdzisz online



Portal nadzorowany przez [Ministerstwo Cyfryzacji](#). © Wszystkie p

 INNOWACYJNA
GOSPODARKA
NARODOWA STRATEGIA SPÓJNOŚCI

 Ministerstwo
Cyfryzacji

3. Wybierz swojego dostawc tosamoci - swój bank

[PROFIL ZAUFANY](#)[AKTUALNOŚCI](#)[POMOC](#)[KONTAKT](#)

Rejestracja w Profilu Zaufany

Wybierz swojego dostawcę tożsamości



Portal nadzorowany przez [Ministerstwo Cyfryzacji](#). © Wszystkie prawa



Ministerstwo
Cyfryzacji

4. Po zalogowaniu się na swoje konto bankowe należy wyszukać formularz zakładania Profilu Zaufanego, a następnie uważnie czytać informacje przekazywane podczas procesu

rejestracji. Operację należy potwierdzić bankowym kodem autoryzacyjnym. W zależności od wybranego banku proces rejestracji może się nieco różnić.

Poprawno rejestracji Profilu Zaufanego można sprawdzić, wychodząc ponownie na stronę <https://pz.gov.pl> i wybierając **Zaloguj się**.

5. Po poprawnym zalogowaniu Profilu Zaufanego możesz składać wnioski elektroniczne do urzędu.